

附件 2

山东省科技工作者创新创业大赛申报系统 (申报用户)操作手册

目录

1. 进入系统.....	- 3 -
1.1 用户登录.....	- 3 -
1.2 用户注册.....	- 4 -
2. 维护申报信息.....	- 8 -
2.1 项目基本信息.....	- 9 -
2.2 项目负责人信息.....	- 10 -
2.3 专利情况.....	- 10 -
2.4 项目图片.....	- 11 -
2.5 核心团队成員信息.....	- 12 -
2.6 主要科技创新及产业化前景分析.....	- 13 -
2.4 项目图片.....	- 14 -
3. 申报信息提交.....	- 15 -
3.1 申报表生成下载操作.....	- 16 -
3.2 信息提交.....	- 16 -
4. 申报信息退回及撤回修改.....	- 17 -
4.1 信息撤回修改.....	- 17 -
4.2 信息退回修改.....	- 18 -
5. 其他事宜.....	- 18 -

1. 进入系统

1.1 用户登录

用户通过省科协官网点击“登录智慧科协”，进入业务系统，如下图所示：



省科协官网入口



业务系统登录页面

a) 分配帐号的用户（比如科协系统的用户），直接输入手机号、验证

码和密码进行登录，如图：



b) 已经通过“省统一平台登录”注册的，直接点“省统一平台登录”按钮进行登陆，如图：



1.2 用户注册

首次注册的用户请点击“省统一平台认证登录”跳转省统一认证页面，如下图所示：



申报用户登录页面

未在“省统一平台认证登录”注册账号的申报用户，需要点击上图所示的“注册账号”进行账号注册，新用户注册页面如下图所示：

用户通行证 | 山东省统一政务服务门户

账号注册

以下带*为必填项,请使用IE8以上浏览器。

手机号码: *

图片验证码: *

请填写正确的图片验证码



短信验证码: *

请填写正确的短信验证码

获取短信验证码

密码: *

请输入6-18位字符,支持数字,大小写字母和特殊字符

弱

中

强

确认密码: *

请输入确认密码

下一步

现在,您也可以通过以下快捷登录方式进行注册了:

支

支付宝账号

微

微信账号

注册过程中如有疑问,请拨打18951758659或18951758628咨询

申报用

户注册页面

注册完成后,请关闭下图所示的登录页面:

用户通行证 | 山东省统一政务服务门户

使用帮助


账号密码登录

扫码登录在这里

用户名/手机号/身份证

.....

123 请输入验证码



立即登录

注册账号 | 忘记密码 | 遇到问题

或

支

支付宝账号

微

微信账号


注册,登录及使用过程中有疑问的,请点击右上角【使用帮助】,或拨打18951758659或18951758628咨询

使用引导

合作网站

 山东政务服务网

 信用中国(山东)
www.creditchina.gov.cn

 山东省投资审批监管平台

 山东省人民政府主办 山东省人民政府办公厅承办 山东省人民政府版权所有
政府网站标识码:3700000092 鲁ICP备05051451 鲁公网安备37010202001156号 省级政务服务热线:0531-12345
用户注册、登录及认证技术支持:18951758659、18951758628 行政业务咨询电话见办事指南频道

重新进入业务用户登录页面,点击“省统一平台认证登录”进行登录,如下如所示:

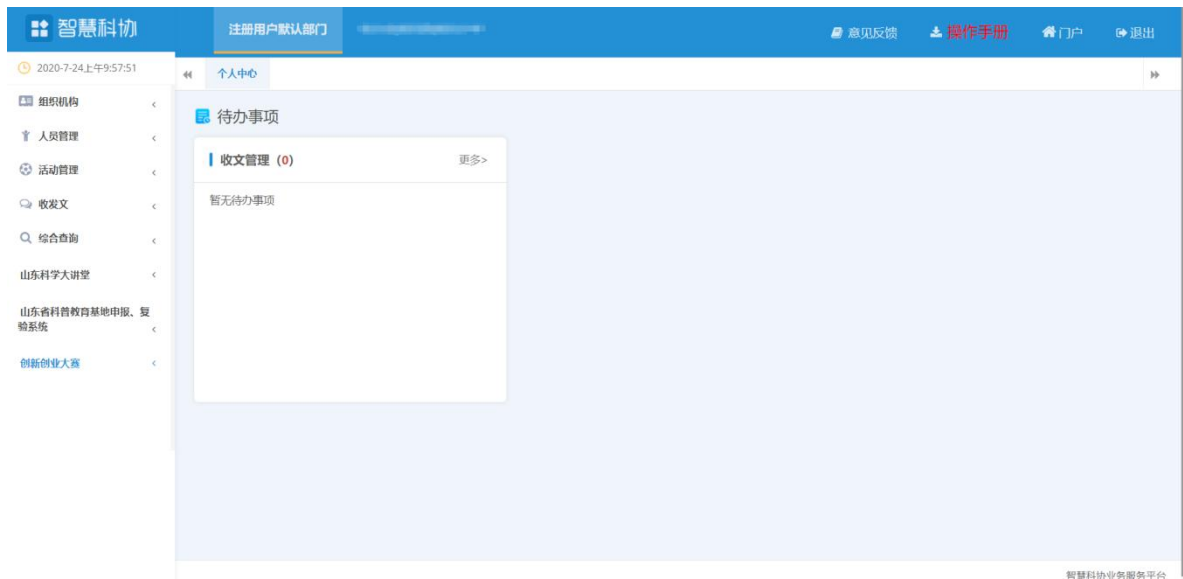


申报用户登录

申报用户登陆后进入系统，如下图所示：



申报用户登陆后进入系统，如下图所示：



进入系统后点击左侧“创新创业大赛”列表进入，列表展示相应申报所需填写的菜单，点击菜单名称即可跳转相应填写页面。

2. 维护申报信息

申报用户在左侧菜单填写相应申报子集信息，请依次打开填写菜单。

如下图所示：



2.1 项目基本信息

点击左侧菜单“项目基本情况”，进入项目基本情况信息维护页面，如下图所示：

所在单位*

参赛项目名称*

主要完成人（限1-2人）*

赛事领域*

是否接受投资*

是

否

投资类型*

固定资产投资

无形资产投资

流动资金投资

房地产投资

有价证券投资

期货与期权投资

信托投资

保险投资

是否职务发明*

是

否

通讯地址*

请选择市

请选择区、县

公司网址*

单位地址*

参赛项目联系人*

推荐单位*

*“十强”产业集群、各省级学会、协会、研究会、市科协、各高校科协、企事业科协，自主报名的单位和个人填写。

项目简介*

限制1000字,还能输入1000个字

创业团队简介*

限制500字,还能输入500个字

保存

按照系统要求填写所在单位*、参赛项目名称*、主要完成人（限 1-2 人）*、赛事领域*、是否接受投资、投资类型*、投资类型*、通讯地址、公司网址*、单位地址*、参赛项目联系人、推荐单位*、项目简介*、创业团队简介*信息，标红色*的为必填项。

据实填写完成信息后，点击下方“保存”按钮，进行信息保存，提示成功即可。

2.2 项目负责人信息

填写完成项目基本信息后，点击左侧菜单“项目负责人信息”，进入信息维护页面，如下图所示：

姓名*

性别* ☐ 男 ☐ 女

办公电话* 0531-88888888

移动电话* 18788888888

电子邮箱* xxx@163.com

传真

核心技术* ☐ 软件著作权 ☐ 专有技术 ☐ 药品批文 ☐ 医疗器械批文 ☐ 创新商业模式 ☐ 集成电路布图 ☐ 其他

技术来源* ☐ 独立知识产权 ☐ 合作研发 ☐ 其他

保存

填写姓名，性别，办公电话，移动电话，电子邮箱，传真，核心技术，技术来源，点击下方“保存”按钮进行信息保存，提示成功即可。

需注意：

若某项没有，则填写“0”或“无”即可；

2.3 专利情况

点击左侧菜单“专利情况”，进入信息维护页面，如下图所示：

+ 添加						
<input type="checkbox"/>	专利名	专利类型	专利号	获得时间	附件	操作
没有找到匹配的记录						

点击左侧绿色的“+添加”按钮，打开新增信息页面，如下图所示：

专利名*

专利类型*

专利号*

获得时间*

证明材料*

上传

上传文件大小限制20M; 文件限制类型为: pdf、jpg、png、bmp

保存

依次填写信息，据实上传对应附件材料后并保存。若需要添加多条专利信息，继续点击“+添加”按钮即可。

需注意：

。若某项附件较多，请将附件合并成 1 个 pdf 后上传；上传文件大小限制 20M；文件限制类型为：pdf、jpg、png、bmp 。

2.4 项目图片

点击左侧菜单“项目图片”，进入信息维护页面，如下图所示：

+ 添加		
<input type="checkbox"/>	附件名称	附件
没有找到匹配的记录		

点击左侧绿色的“+添加”按钮，打开新增信息页面，如下图所示：

附件名称*

附件上传*

上传

上传文件大小限制20M; 文件限制类型为: jpg、png、bmp

保存

填写附件名称并点击“上传”按钮选择文件进行上传后，点击“保存”按钮即可新增一条数据信息，如下图所示：

+ 添加

	附件名称	附件	操作
<input type="checkbox"/>	项目图片	54ff7ab4-304c-4696-8035-9242afb68871.png	<div><div></div><div></div></div>

显示第 1 到 1 条记录，总共 1 条记录。

需注意：

上传文件大小限制 20M；文件限制类型为：pdf、jpg、png、bmp。

2.5 核心团队成员信息

点击左侧菜单“核心团队成员信息”，进入信息维护页面，如下图所示：

+ 添加

	姓名	性别	年龄	学历	工作单位	职务/职称	操作
没有找到匹配的记录							

点击左侧绿色的“+添加”按钮，打开新增信息页面，如下图所示：

姓名*

性别* ☒ 男 ☐ 女

年龄*

学历*

工作单位*

职务/职称*

填写表单中的信息后，点击“保存”按钮即可新增一条数据信息，如下图所示：

+ 添加

<input type="checkbox"/>	姓名	性别	年龄	学历	工作单位	职务/职称	操作
<input type="checkbox"/>	成员姓名	男	43	博士研究生	亿云	总经理	<input type="button" value="编辑"/> <input type="button" value="删除"/>

显示第 1 到 1 条记录，总共 1 条记录。

若要继续添加成员信息，请继续点击“+添加”按钮添加。

2.6 主要科技创新及产业化前景分析

点击左侧菜单“主要科技创新及产业化前景分析”，进入信息维护页面，如下图所示：

项目背景及总体思路*

限制1000字,还能输入1000个字

主要技术创新内容*

限制1000字,还能输入1000个字

国内外同类技术对比*

限制1000字,还能输入1000个字

产业化前景分析*

限制1000字,还能输入1000个字

项目是否获得天使投资、创业投资和私募股权投资等机构的投资或合作意向? *

限制1000字,还能输入1000个字

第三方评价*

其他补充事项

保存

填写信息后，点击下方“保存”按钮进行信息保存，提示成功即可。

2.4 项目图片

点击左侧菜单“其他附件”，进入信息维护页面，如下图所示：

+ 添加

附件名称	附件	操作
没有找到匹配的记录		

点击左侧绿色的“+添加”按钮，打开新增信息页面，如下图所示：

附件名称*

附件上传*

上传文件大小限制20M; 文件限制类型为: jpg、png、bmp

上传

保存

填写附件名称并点击“上传”按钮选择文件进行上传后，点击“保存”

按钮即可新增一条数据信息，如下图所示：

+ 添加			
	附件名称	附件	操作
	项目图片	54ff7ab4-304c-4696-8035-9242afb68871.png	

显示第 1 到 1 条记录，总共 1 条记录。

需注意：

上传文件大小限制 20M；文件限制类型为：pdf、jpg、png、bmp。

3. 申报信息提交

点击左侧菜单“信息提交”，进入信息提交页面，如下图所示：

2020-7-24上午10:23:50

个人中心

信息提交

活动管理

收发文

综合查询

山东科学大讲堂

山东省科普教育基地申报、复核系统

创新创业大赛

- 项目基本情况
- 项目负责人信息
- 专利情况
- 项目图片
- 核心团队成员信息
- 主要科技创新及产业化前景分析
- 其他附件
- 信息提交
- 申报历史

基本信息

所在单位*

参赛项目名称*

主要完成人 (限1-2人)*

刘明军

张博

赛事领域*

新一代信息技术的创新性研究

是否接受投资*

是

否

投资类型*

☒ 固定资产投资

☐ 无形资产投资

☐ 流动资金投资

☐ 房地产投资

☐ 有价证券投资

☐ 期货与股权投资

☐ 信托投资

☐ 保险投资

是否职务发明*

是

否

通讯地址*

淄博市

张店区

公司网址*

网址

单位地址*

智慧科协业务服务平台

个人中心

信息提交

团队核心成员信息

<input type="checkbox"/>	姓名	性别	年龄	学历	工作单位	职务/职称
<input type="checkbox"/>	成员姓名	男	43	博士研究生	亿云	总经理

显示第 1 到 1 条记录，总共 1 条记录。

其他附件

<input type="checkbox"/>	名称	附件
没有找到匹配的记录		

信息提交

说明:

第一步：点击“生成申报表”按钮，自行打印、盖章，并根据要求上报。

生成申报表

第二步：若信息已完善，点击“提交”按钮。

提交

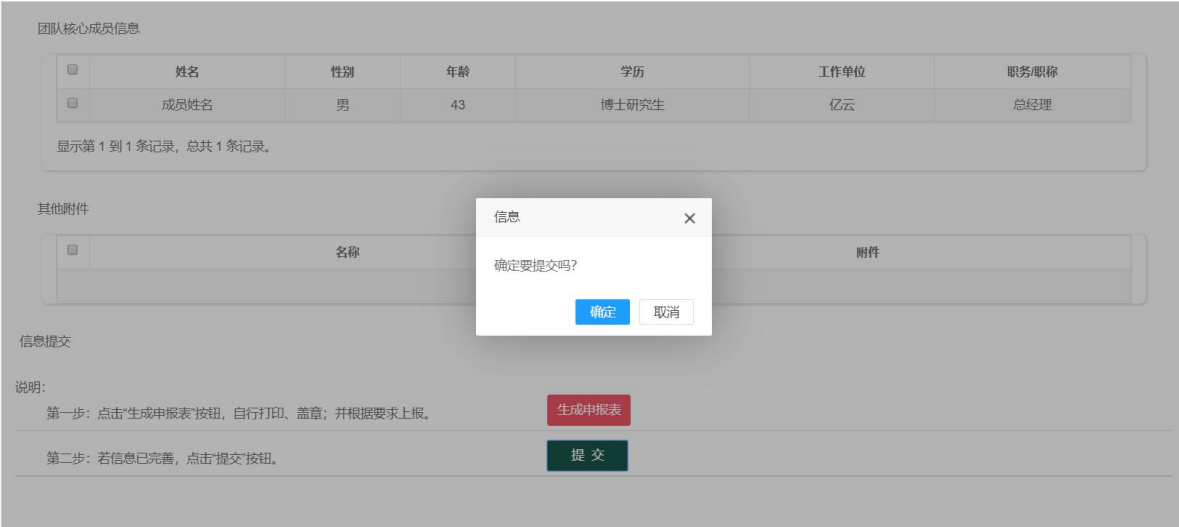
页面展示填写的相关申报信息，用户需要浏览确认无误后，在页面最下方进行申报表的生成下载及申报信息的提交。

3.1 申报表生成下载操作

用户可以通过点击“生成申报表”按钮，进行申报表生成操作。
生成后点击“下载”按钮，下载生成的申报表。

3.2 信息提交

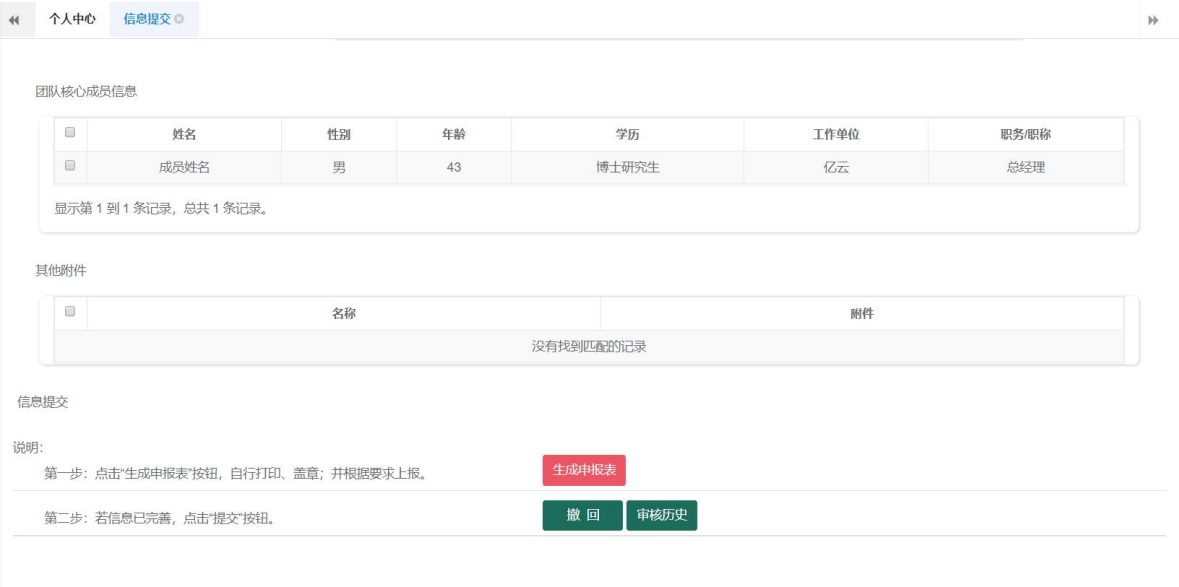
点击“提交”按钮，弹出对话框，选择“确定”即可成功提交，如下图所示：



4. 申报信息退回及撤回修改

4.1 信息撤回修改

用户若想撤回申报信息进行修改, 必须在上级单位未进行审核操作之前可以在“信息提交”页面进行撤回操作。修改完成信息后, 按上述流程重新进行提交操作即可。



用户可点击“审核历史”按钮查看流程进度，以及审核意见信息。

4.2 信息退回修改

如若申报信息被退回，对照审核意见进行相应修改。修改完成信息后按上述流程重新进行提交操作即可。

5. 其他事宜

如申报中遇到疑问，可联系技术客服电话 0531-55575449、55575450；或加入技术服务 QQ 群，群号：1032362342。